

Left click here

Nearpod - Presentation x

https://np1.nearpod.com/presentation.php?id=32074115&&appFrom=APP_HTML

中時電子報：最優質新聞 聯合新聞網：每個人都有自己的故事 NEXT DIGITAL 首頁 蘋果日報 Google 翻譯 新北市泰山區明志國民小學 The New Yorker The New York Times udn讀客包 | 選書 其他書籤

My Library Reports nearpod Upgrade for FREE

+ Add Slide Delete Slide Preview More

1 校園植物教學 認識明志國小校園植物 廖雪伶、陳碧珠 整理編輯

2

3 活動1：認識植物概要分類及學校各植物區塊位置及名稱 認識植物概要分類：【一】木本植物：(1)喬木 (2)灌木 【二】草本植物

4 植物的葉片分類 【一】單葉：最普遍的類型 【二】複葉： (1)羽狀複葉：在分類為奇數、偶數 例如：椰子樹 A.一側羽狀複葉 (在分類為奇數、偶數) 例如：椰子樹 B.二側羽狀複葉：例如：精神堡壘的鳳凰木 靠新生路的台灣欖樹 C.三側羽狀複葉：例如： (2)掌狀複葉：例如：中庭靠三年1班教室前的龍掌葵 (3)單生複葉：例如：椰子樹 (柑橘類植物皆是此類) (4)三出複葉：例如：後花園靠幼稚園對面的黃槿葵

5 Video https://www.youtube.com/embed/...

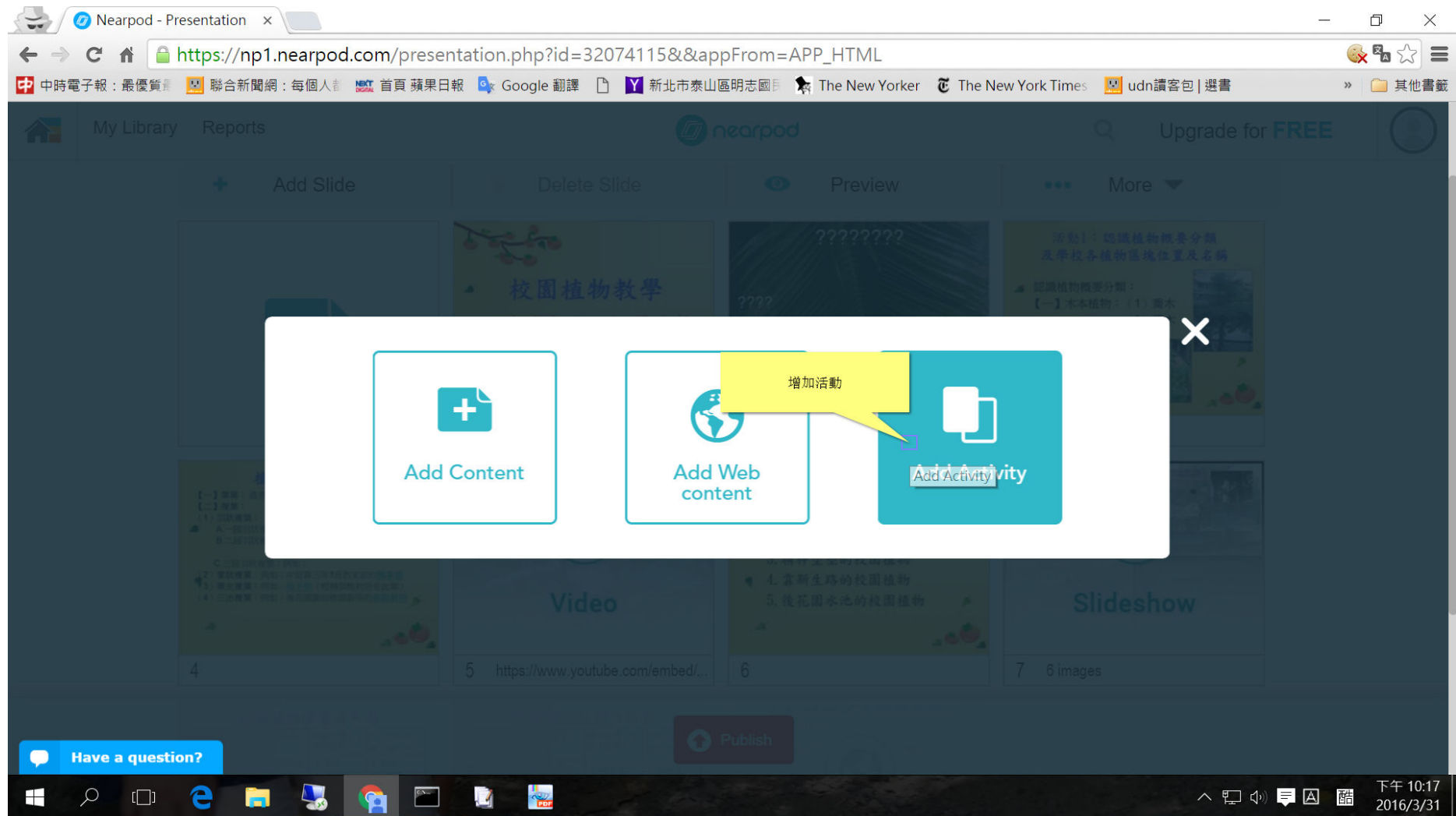
6 學校各植物區塊位置及名稱 1.中庭4區塊的校園植物 2.操場週邊的校園植物 3.精神堡壘的校園植物 4.靠新生路的校園植物 5.後花園水池的校園植物

7 6 images Slideshow

Have a question? Publish

下午 10:16 2016/3/31

Left click here



Left click here

The screenshot shows the Nearpod web application interface. At the top, the browser address bar displays the URL https://np1.nearpod.com/presentation.php?id=32074115&&appFrom=APP_HTML. The interface includes navigation links like "My Library" and "Reports", and a toolbar with "Add Slide", "Delete Slide", "Preview", and "More" options. A modal window is open in the center, titled "Add Content", "Add Web content", and "Add Activity". Below this, a row of activity options is displayed: "Open ended question 問答題", "Poll 票選題", "Quiz 小考題", "Draw It 作圖題", and "Fill in the Blanks 拖曳填充題". A yellow callout bubble points to the "Open ended question" icon with the text "增加問答題". The bottom of the screen shows a Windows taskbar with various application icons and a system clock indicating 10:17 PM on 2016/3/31.

Left click here

Left click here

Open Ended Question

增加簡單的數學公式

1 請問榕樹一根根長長的鬚鬚，叫做什麼？ $f(x)$ Add image

增加題目圖片

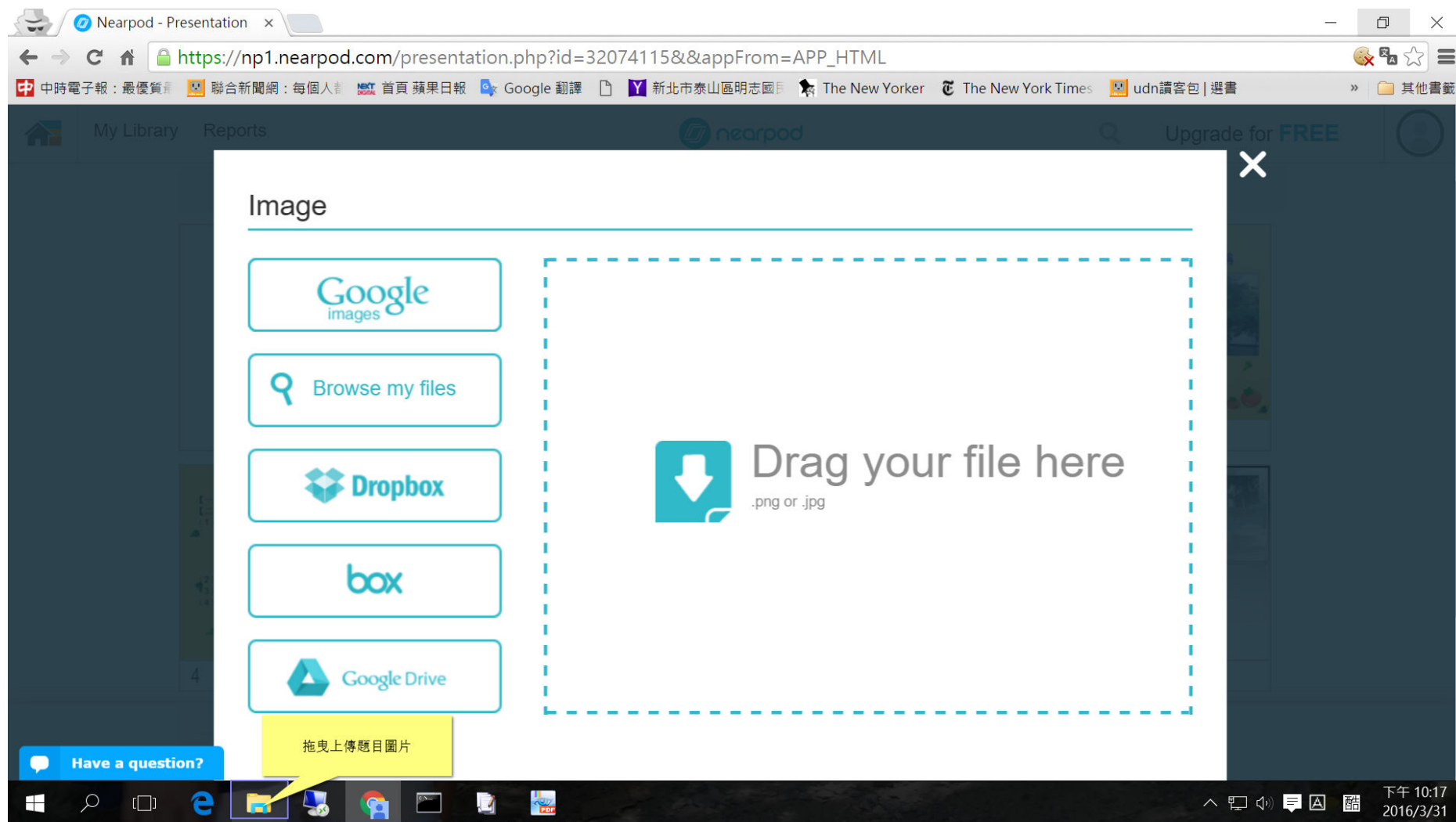
Please help us improve Nearpod by [sending your feedback!](#)

Cancel Save

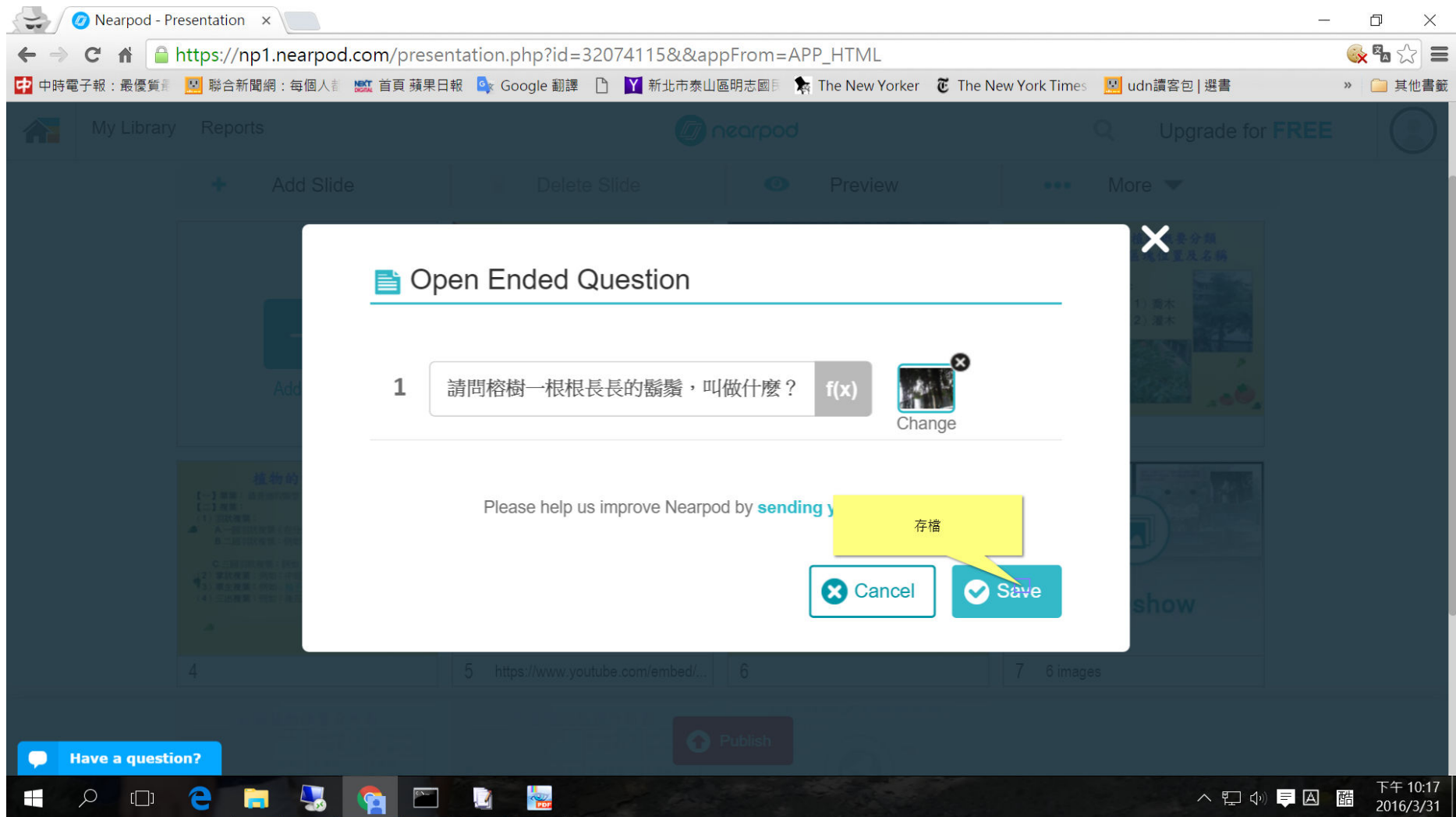
https://np1.nearpod.com/presentation.php?id=32074115&appFrom=...

下午 10:17 2016/3/31

Click on [] button



Left click here



Left click here

Nearpod - Presentation x

https://np1.nearpod.com/presentation.php?id=32074115&&appFrom=APP_HTML

中時電子報：最優質新聞 聯合新聞網：每個人... NEXT DIGITAL 首頁 蘋果日報 Google 翻譯 新北市泰山區明志國... The New Yorker The New York Times udn讀客包 | 選書 其他書籤

My Library Reports nearpod Upgrade for FREE

+ Add Slide Delete Slide Preview More

植物的葉片分類

【一】單葉：最普遍的類型
【二】複葉：
(1) 羽狀複葉：(在分類為奇數、偶數) 例如：椰子樹
A. 一回羽狀複葉：例如：精神堡壘的鳳凰木
B. 二回羽狀複葉：例如：精神堡壘的台灣黑桫欏
C. 三回羽狀複葉：例如：
(2) 掌狀複葉：例如：中庭靠三年1班教室前的龍掌葵
(3) 單生複葉：例如：柚子樹 (柑橘類植物皆是此類)
(4) 三出複葉：例如：後花園靠幼稚園對面的黃槿樹

4

Video

5 <https://www.youtube.com/embed/...>

學校各植物區塊位置及名稱

1. 中庭4區塊的校園植物
2. 操場週邊的校園植物
3. 精神堡壘的校園植物
4. 靠新生路的校園植物
5. 後花園水池的校園植物

6

Slideshow

7 6 images

校園植物位置分布表

	中庭4區塊	操場週邊 (含精神堡壘)	靠新生路及後花園水池
喬木	1. 小葉欖仁	1. 榕樹	1. 樟樹
	2. 洋五葉	2. 菩提樹	2. 八重櫻
	3. 黃金榕	3. 木棉樹	3. 鳳凰
	4. 椰子樹	4. 八重櫻	4. 阿勃勒
	5. 椰子樹	5. 大花紫藤	5. 六月雪
	6. 椰子樹	6. 鳳凰木	6. 黃槿
	7. 椰子樹	7. 印度橡膠樹	7. 木棉
	8. 椰子樹	8. 椰子樹	8. 木棉
	9. 椰子樹	9. 椰子樹	9. 木棉
	10. 椰子樹	10. 椰子樹	10. 木棉

8

校園植物位置分布表

	中庭4區塊	操場週邊 (含精神堡壘)	靠新生路及後花園水池
灌木	1. 紅仙丹花	1. 鐵樹	1. 鐵樹
	2. 綠仙丹花	2. 文德蘭	2. 紫藤
	3. 六月雪	3. 黃槿	3. 黃槿
	4. 黃槿	4. 黃槿	4. 黃槿
	5. 黃槿	5. 黃槿	5. 黃槿
	6. 黃槿	6. 黃槿	6. 黃槿
草本	1. 紫藤	1. 紫藤	1. 紫藤
	2. 紫藤	2. 紫藤	2. 紫藤
	3. 紫藤	3. 紫藤	3. 紫藤

9

Website

10 mail.mjcs.ntpc.edu.tw/~meimei/bo...

Open Ended Question

11 請問榕樹一根根長長的鬚鬚...

Have a question? Publish

下午 10:20 2016/3/31

Left click here

老師發布即時互動課程後
，教師端電腦與學生平板
上的互動內容

The screenshot displays the Nearpod web application interface. A 'Preview' window is open, showing Slide 10 of 15. The slide features a photograph of a tree and a question in Chinese: '請問榕樹一根根長長的鬚鬚，叫做什麼？'. Below the question, there is a yellow instruction box that reads '學生平板畫面，打好後按右下角send' (Student tablet screen, after typing, click the bottom right corner send). Underneath this is a large, light gray text input area with the placeholder text 'Please enter your answer here.'. The background of the presentation shows various slides, including one titled '植物的葉片分類' (Classification of plant leaves) and another titled '學校各植物區域位置' (Location of various plants on campus). The browser's address bar shows the URL 'https://np1.nearpod.com/presentation.php?id=32074115&&appFrom=APP_HTML#0289152001459434122'. The system tray at the bottom indicates the time is 11:31 AM on 2016/3/31.

Click on [] button

The screenshot shows a web browser window with the URL <https://app.nearpod.com/command>. The browser's address bar and tabs are visible at the top. Below the browser, the Nearpod interface is displayed. At the top of the interface, there is a question in Chinese: "請問榕樹一根根長長的鬚鬚，叫做什麼？" (What are the long, root-like structures of a banyan tree called?). Below the question is a table with two columns: "Student" and "Answer". The first row shows the student "王小明" (Wang Xiaoming) with the answer "氣根" (Aerial roots). To the right of the table, a yellow callout box says "按這裡可以投射該學生的畫面到其他學生的平板上。" (Click here to project this student's screen to other students' tablets). Next to it is a red "Unshare" button. Above the table, the text "PARTICIPATION 100%" is displayed. Below the table, another yellow callout box says "老師電腦畫面，學生所有回應內容都會集中在這裡" (Teacher's computer screen, all student responses will be concentrated here). At the bottom of the interface, there is a taskbar with icons for various applications and a system clock showing "下午 12:19 2016/4/5" (12:19 PM, 2016/4/5).

請問榕樹一根根長長的鬚鬚，叫做什麼？

Student	Answer
王小明	氣根

PARTICIPATION 100%

按這裡可以投射該學生的畫面到其他學生的平板上。

Unshare

老師電腦畫面，學生所有回應內容都會集中在這裡